Bundesministerium
für Wirtschaft
und Energie

Trusted Cloud



Trusted Cloud Directory für Dienstleister

Kriterien für kompetente Cloud-Beratung

CeBIT 2017 | Hannover

CeBIT

Agenda

- **Einführung**
- Kriterienkatalog und Mindestanforderungen
- Listungsprozess
- Vorteile für Anbieter
- Gebührenmodell

Trusted Cloud-Label und -Portal bieten Mehrwert für Anwender und Anbieter

Cloud-Anbieter- und -Dienstleister-Benefits

- Labels für Cloud-Services und Listung von Dienstleistern im Cloud-Umfeld
- verbesserter Markt-zugang über die Plattform

Trusted Cloud-Plattform und Label
Zugang über Internet-Portal

Information & Anforderungsklärung	Transparenz über Mindest-anforderungen und Kriterien	Bedarfsermittlung & Entscheidungshilfe

Anwender-Benefit

- Transparenz über Mehrwert und Einsatzmöglichkeiten der Cloud Services
- Unterstützung entlang des Cloud Service-Lebenszyklus
- Suchfunktion gemäß Anwenderanforderung mit Entscheidungshilfen
- Vertrauen durch Transparenz über zugesicherten Leistungen der Cloud Services

- Die Trusted Cloud-Plattform führt Anwender und Anbieter von Cloud Services zusammen.
- Cloud-Anbieter und die Anbieter von Dienstleistungen im Cloud-Umfeld können sich listen lassen, wenn sie definierte Mindestanforderungen erfüllen.

Transparenz und Vertrauen in Cloud-Beratung – Trusted Cloud Directory für Dienstleister

Trusted Cloud

Fakt

IT-Systemhäuser als **Berater** mittelständischer Unternehmen spielen eine **entscheidende Rolle bei der digitalen Transformation**.

Frage

Aber **welche** Dienstleister **sind kompetent** in Sachen Cloud Computing? Bieten Sie **Produktgebundene Beratung** an **oder** sind sie **frei** mir die am besten passende Lösung anzubieten?

Lösung

Das **Trusted Cloud Directory für Dienstleister** – Start der Listung von Anbietern cloud-bezogener Dienstleistungen, wie Integration, Training und Beratung auf der CeBIT.

Als Dienstleister gelistet auf:

Trusted Cloud

Die Listung im Trusted Cloud Directory erfolgt in drei Schritten

Trusted Cloud

Cloud-Dienstleister stellt Antrag

- Anbieter Cloud-bezogener Dienstleistungen, wie Integration, Training und Beratung stellt auf dem Trusted Cloud- Portal einen verbindlichen Antrag auf Listung.
- Grundlage für die Antragstellung ist der Trusted Cloud-Kriterienkatalog für Dienstleister.
- Antrag wird mit Nachweisen, ggf. Zertifikaten ergänzt.

Geschäftsstelle prüft den Antrag

- Der externe Experte für die Prüfung prüft den Antrag (Vollstän-digkeit, Richtigkeit, Gültigkeit der Zertifikate, etc.) und gibt die Information über Erfüllung bzw. Nicht-Erfüllung der Mindestanforderungen für das Directory an die Geschäftsstelle des Kompetenznetzwerks Trusted Cloud e. V. weiter.

Dienstleister wird gelistet

Als Dienstleister gelistet auf: Trusted Cloud

- Bei Erfüllung der Mindestanforderungen erfolgt der Vertragsabschluss des KN TC mit dem Dienstleister.
- Der Anbieter cloud-bezogener Dienstleistungen wird auf dem Portal gelistet.
- Die Listung erfolgt für ein wird vergeben.
- Laufzeit: 2 Jahre, Listungsgebühr gestaffelt.

Agenda

- Einführung
- **Kriterienkatalog und Mindestanforderungen**
- Listungsprozess
- Vorteile für Anbieter
- Gebührenmodell

Der Trusted Cloud-Kriterienkatalog definiert Mindest-anforderungen zur Aufnahme in das Directory

Der Trusted Cloud-Kriterienkatalog für Dienstleister

- Kriterien, die mindestens in einer **transparent definierten Qualität** erfüllt sein müssen.
- Kriterien, die der **Transparenz** über bestimmte Eigenschaften des Angebots dienen
- Informationen zu allen Kriterien sind **obligatorisch**
- Rechtsverpflichtende **Selbstauskunft** durch den Dienstleister
- Unabhängige Prüfung durch **Plausibilisierung** der Angaben

Bundesministerium für Wirtschaft und Energie

Trusted Cloud

Kriterienkatalog für Cloud-Dienstleister

Version 0.15

Version 1.1
17. März 2017
Trusted Cloud

TrustedCloud

© 2017 Alle Rechte vorbehalten

Trusted Cloud Kriterienkatalog für Dienstleister

Bereiche des Kriterienkatalogs für Dienstleister und Zielsetzung	
A.1 Anbieter	Transparenz des Vertragspartners; Unternehmensprofil
A.11 Dienstleistung	Beschreibung der Dienstleistung
A.12 Subunternehmer	Transparenz über evtl. eingesetzte Subunternehmer
A.13 Zertifizierungen	Zertifizierungen des Anbieters, Subunternehmen und Mitarbeitern
A.14 Leistungsfähigkeit	Referenzprojekte, Kompetenzmodell, Veröffentlichungen, Partnerschaften
A.15 Vertrag	Transparenz über allgemeine Vertragsbedingungen
A.16 Datenschutz & Compliance	Einhaltung von Datenschutz- und sonstigen rechtlichen Vorschriften
A.17 Operative Prozesse	Angaben zu Qualitätsmanagement; Projektmanagement Methodiken

Kriterienhierarchie

Kriterienkatalog Trusted Cloud Dienstleister

Bereich: A.1 Anbieter

Kriterium: A.1.1 Rechtlicher Vertragsgeber und Beteiligungsverhältnisse

Merkmal:
ID/Merkmal/Ausprägung/Mindestanforderung/Anmerkung

Angabe

Pflichtangabe

Qualitative Mindestanforderung

Konkrete Mindestanforderung

Beispiel Kriterium A 1.2 - Unternehmensprofil

Trusted Cloud

A.1.2 Unternehmensprofil

Das Unternehmensprofil enthält Merkmale zur Darstellung der Unternehmensgröße sowie Angaben zur Erfahrung bei der Bereitstellung von Cloud-Dienstleistungen.

Ziel: Darstellung der Leistungsfähigkeit und Erfahrung des Anbieters bei der Bereitstellung von Cloud-Dienstleistungen.

Tabelle 7: Unternehmensprofil

ID	Merkmal	Ausprägung	Mindestanforderung	Anmerkung
A.1.2.1	Anzahl Mitarbeiter	Freitext	Pflichtangabe	
A.1.2.7	Anzahl Mitarbeiter im Bereich Cloud-Dienstleistungen	Freitext	Pflichtangabe	Angabe bezieht sich auf die in A.2.1.6 angegebenen Arten.
A.1.2.8	Gesamtumsatz	Freitext	Pflichtangabe	
A.1.2.9	Umsatz im Bereich Cloud-Dienstleistungen	Freitext	Pflichtangabe	Angabe bezieht sich auf die in A.2.1.6 angegebenen Arten.
A.1.2.4	Unternehmenskategorie	ISV, CSP, Reseller, IT Service Provider, IT-Beratung, IT-Systemhaus,	Pflichtangabe	Mehrfachauswahl möglich

A.1 Anbieter

A1. Anbieter		
A.1.1	Rechtlicher Vertragsgeber und Beteiligungsverhältnisse	Die Rechtsform des Anbieters und beherrschende Gesellschafter sind benannt
A.1.2	Unternehmensprofil	Darstellung der Leistungsfähigkeit und Erfahrung des Anbieters bei der Bereitstellung von Cloud-Dienstleistungen

A.11 Dienstleistung

A.11 Dienstleistung		
A.11.1	Allgemeine Angaben	Grundlegende Darstellung der Dienstleistung, u.a. Einordung der Art der Dienstleistung hinsichtlich Integration, Training und Beratung

A.12 Subunternehmer

A.12 Subunternehmer		
A.12.1	Subunternehmer	Angabe von Subunternehmern, die grundsätzlich Bestandteil der angebotenen Dienstleistung sind.
A.12.2	Unternehmensprofil	Darstellung der Leistungsfähigkeit und Erfahrung des Subunternehmers bei der Bereitstellung von Cloud-Dienstleistungen

A.13 Zertifizierungen

A.13 Zertifizierungen		
A.13.1	Zertifizierungen der Mitarbeiter	Nachweis über Qualifikationen der Mitarbeiter im Hinblick auf Cloud-Dienstleistungen
A.13.2	Zertifizierungen des Unternehmens	Nachweis über Zertifizierungen des Unternehmens
A.13.3	Zertifizierungen der Sub-Unternehmen	Nachweis über Zertifizierungen der Subunternehmen, die grundsätzlich Bestandteil der angebotenen Dienstleistung sind.

A.14 Leistungsfähigkeit

A.14 Leistungsfähigkeit		
A.14.1	Referenzen	Darstellung von Projektreferenzen des Dienstleisters.
A.14.2	Kompetenzmodell	Angaben zum Bestehen und ggf. Beschreibung eines Kompetenzmodells für Mitarbeiter
A.14.3	Partnerschaften	Angaben zu Partnerschaften mit Cloud-Service Anbietern bzw. anderen Beratungs- oder IT-Dienstleistungsunternehmen
A.14.4	Veröffentlichungen	Angaben zu Veröffentlichungen
A.14.5	Mitgliedschaften	Angaben zu Mitgliedschaften in Gremien / Kompetenzforen

A.15 Vertrag

A.15 Vertrag		
A.15.1	Anwendbares Recht und Gerichtsstand	Angabe des konkreten Ortes des Gerichtsstandes.
A.15.2	Transparenz bei Subunternehmern	Angabe der an der Dienstleistung unmittelbar beteiligten Partner.
A.15.3	Mitwirkungspflichten und Beistellungen des Kunden	Konkrete Festlegung von Mitwirkungspflichten, Beistellungen und Nebenpflichten des Cloud-Kunden

A.16 Datenschutz & Compliance

A.16 Datenschutz & Compliance		
A.16.1	Technische und organisatorische Maßnahmen	Transparente Darstellung der umgesetzten technischen und organisatorischen Maßnahmen laut Bundesdatenschutzgesetz.
A.16.2	Ort der Leistungserbringung	Das Hosting und die Administration von Kundendaten kann auf bestimmte Regionen eingeschränkt werden.
A.16.3	Datenschutz-zertifizierung	Nachweis der umgesetzten Maßnahmen zum Datenschutz anhand eines Zertifikats.

A.17 Operative Prozesse

A.17 Operative Prozesse		
A.17.1	Qualitäts-Management	Darstellung des Vorgehens im Qualitäts-Managements
A.17.2	Zertifikate Qualitäts-Management	Angaben von Zertifikaten zum Nachweis der Qualitäts-Management Qualifizierung
A.17.3	Projekt-Management	Darstellung des Vorgehens im Projekt-Management
A.17.4	Zertifikate Projekt-Management	Angaben von Zertifikaten zum Nachweis der Projekt Management Qualifizierung

Agenda

- Einführung
- Kriterienkatalog und Mindestanforderungen
- **Listungsprozess**
- Vorteile für Anbieter
- Gebührenmodell

Trusted Cloud

Schritt 1 — Registrierung

Schritt 2 — Antrag stellen

Schritt 3 — Genehmigung und Vertragsschluss

Schritt 4 — Listung

CeBIT

Schritt 1: Registrierung für das Trusted Cloud-Portal

- Mit der Registrierung wird ein **Benutzerkonto** angelegt, mithilfe dessen die Angaben zur Listung in einer sicheren Umgebung erfasst und verwaltet werden können.
- Nach der Registrierung erhalten Sie eine E-Mail zur Bestätigung Ihres Kontos.

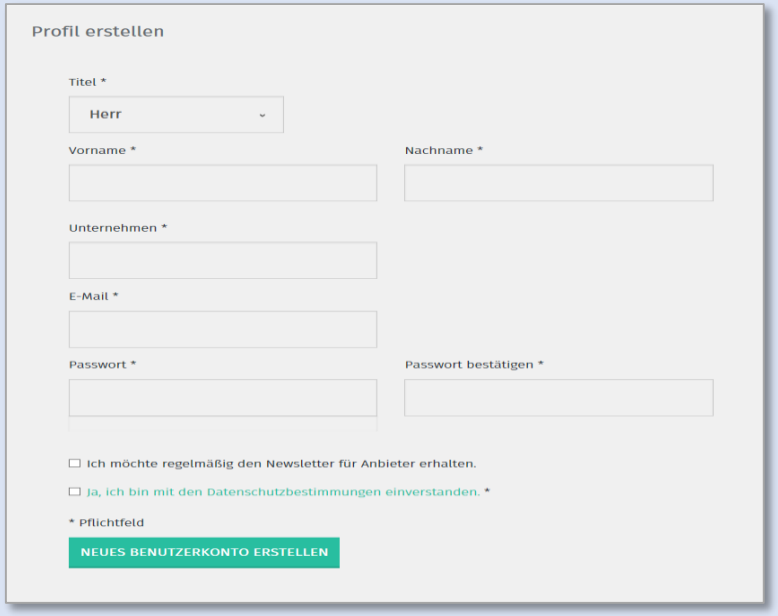

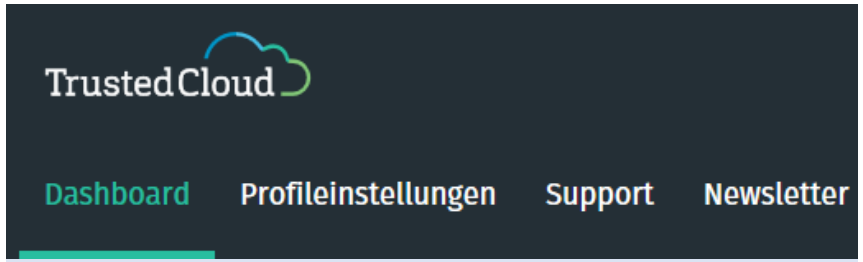

Nach dem Login in den geschützten Anbieterbereich sehen Sie **Ihr persönliches Dashboard**:

- Es zeigt den aktuellen Stand Ihres Antrags.
- Im Menüpunkt "Profileinstellung" können Sie Ihre E-Mailadresse und Ihr Passwort verwalten.
- In dem Reiter „Newsletter“ können Sie Ihre Newsletter-Abonnements pflegen.
- Unter „Support“ finden Sie Kontaktinformationen bei Rückfragen oder Hilfestellungen.

Schritt 2: Antrag auf Dienstleister-Listung – Stammdaten

- Lesen Sie vor Beginn der Beantragung den Kriterienkatalog und
- halten Sie alle notwendigen Dokumente für den Upload bereit (z.B. Zertifikate und Anbieterlogo).
- **Die Beantragung erfolgt dann in Ihrem Benutzerkonto**:
  1. Angaben zum Service-Anbieter (Stammdaten)
  2. Angaben über vorhandene Gütesiegel oder Zertifikate

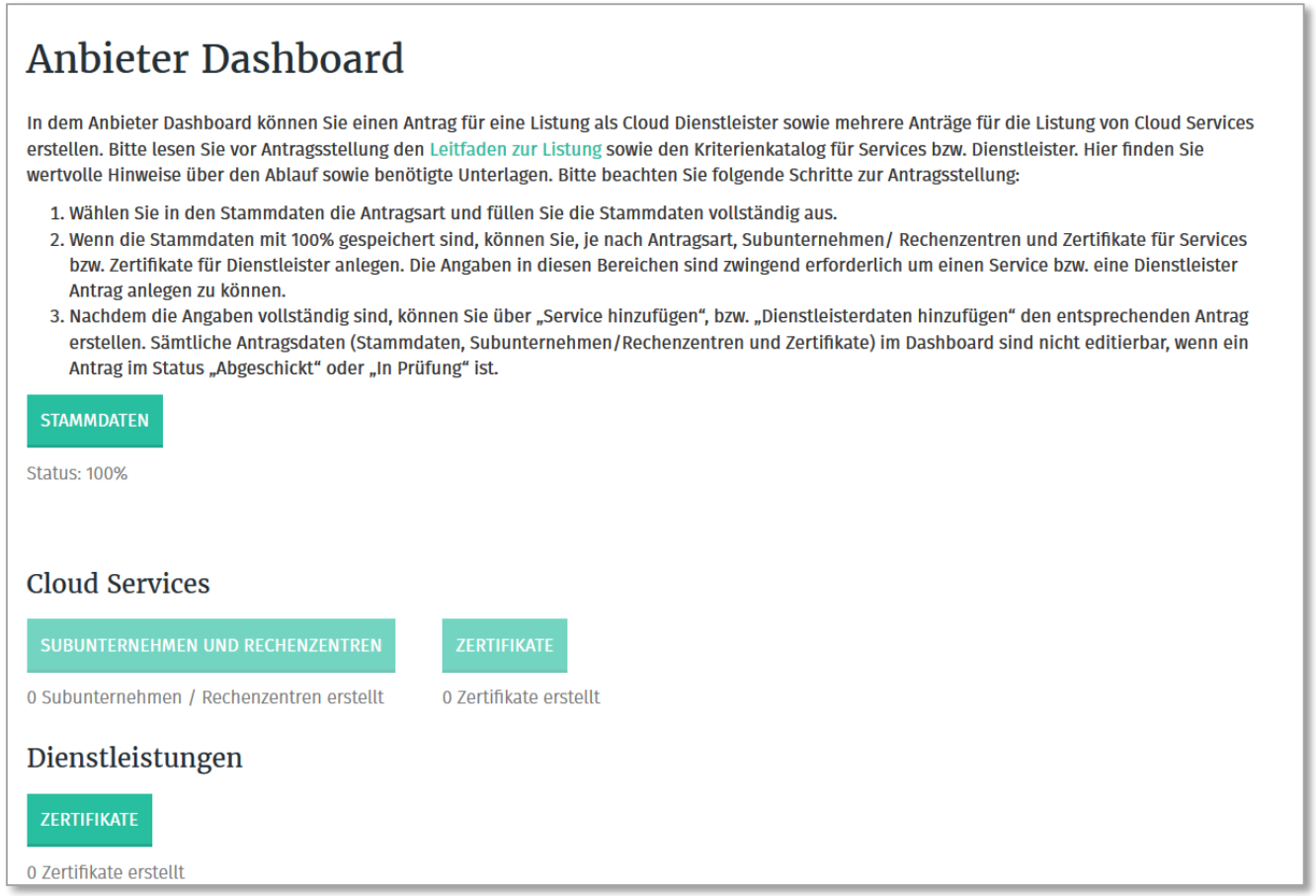

Anbieter Dashboard

In dem Anbieter Dashboard können Sie einen Antrag für eine Listung als Cloud Dienstleister sowie mehrere Anträge für die Listung von Cloud Services erstellen. Bitte lesen Sie vor Antragsstellung den Leitfaden zur Listung sowie den Kriterienkatalog für Services bzw. Dienstleister. Hier finden Sie wertvolle Hinweise über den Ablauf sowie benötigte Unterlagen. Bitte beachten Sie folgende Schritte zur Antragsstellung:

1. Wählen Sie in den Stammdaten die Antragsart und füllen Sie die Stammdaten vollständig aus.
2. Wenn die Stammdaten mit 100% gespeichert sind, können Sie, je nach Antragsart, Subunternehmen/ Rechenzentren und Zertifikate für Services bzw. Zertifikate für Dienstleister anlegen. Die Angaben in diesen Bereichen sind zwingend erforderlich um einen Service bzw. eine Dienstleister Antrag anlegen zu können.
3. Nachdem die Angaben vollständig sind, können Sie über „Service hinzufügen", bzw. „Dienstleisterdaten hinzufügen" den entsprechenden Antrag erstellen. Sämtliche Antragsdaten (Stammdaten, Subunternehmen/Rechenzentren und Zertifikate) im Dashboard sind nicht editierbar, wenn ein Antrag im Status „Abgeschickt" oder „In Prüfung" ist.

STAMMDATEN

Status: 100%

Cloud Services

SUBUNTERNEHMEN UND RECHENZENTREN

0 Subunternehmen / Rechenzentren erstellt

ZERTIFIKATE

0 Zertifikate erstellt

Dienstleistungen

ZERTIFIKATE

0 Zertifikate erstellt

Schritt 2: Antrag auf Dienstleister-Listung – Dienstleistung anlegen

- Nun können Sie einen Dienstleister-Antrag hinzufügen.
- Erfassen Sie hierzu entlang des Trusted Cloud-Kriterienkatalogs Schritt für Schritt die erforderlichen Informationen zu Ihrem Unternehmen als Dienstleister.

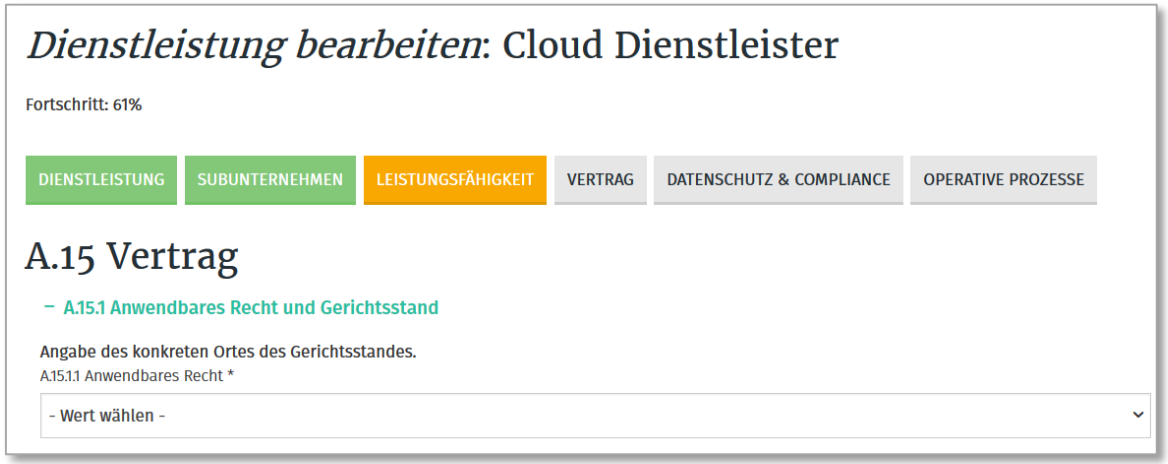

Eine Nutzerfreundliche Bedienung erleichtert die Antragstellung

- Die Eingabe der Informationen kann jederzeit gespeichert und zwischengespeichert werden.
- Es kann zwischen den Informationsblöcken gewechselt und zu einem späteren Zeitpunkt fortgefahren werden.
- Der Eingabefortschritt ist leicht erkennbar.

Grün = Bereich ist vollständig ausgefüllt

Orange = Pflichtfelder fehlen

Grau = Es sind noch keine Felder ausgefüllt.

Schritt 2: Antrag auf Dienstleister-Listung – Abschicken

- Nach Abschluss der Erfassung wird der Dienstleister-Antrag in einer Gesamtübersicht dargestellt.
- Im Dashboard kann dann mittels „Abschicken“ ein Antrag auf Listung als Dienstleister gestellt werden.

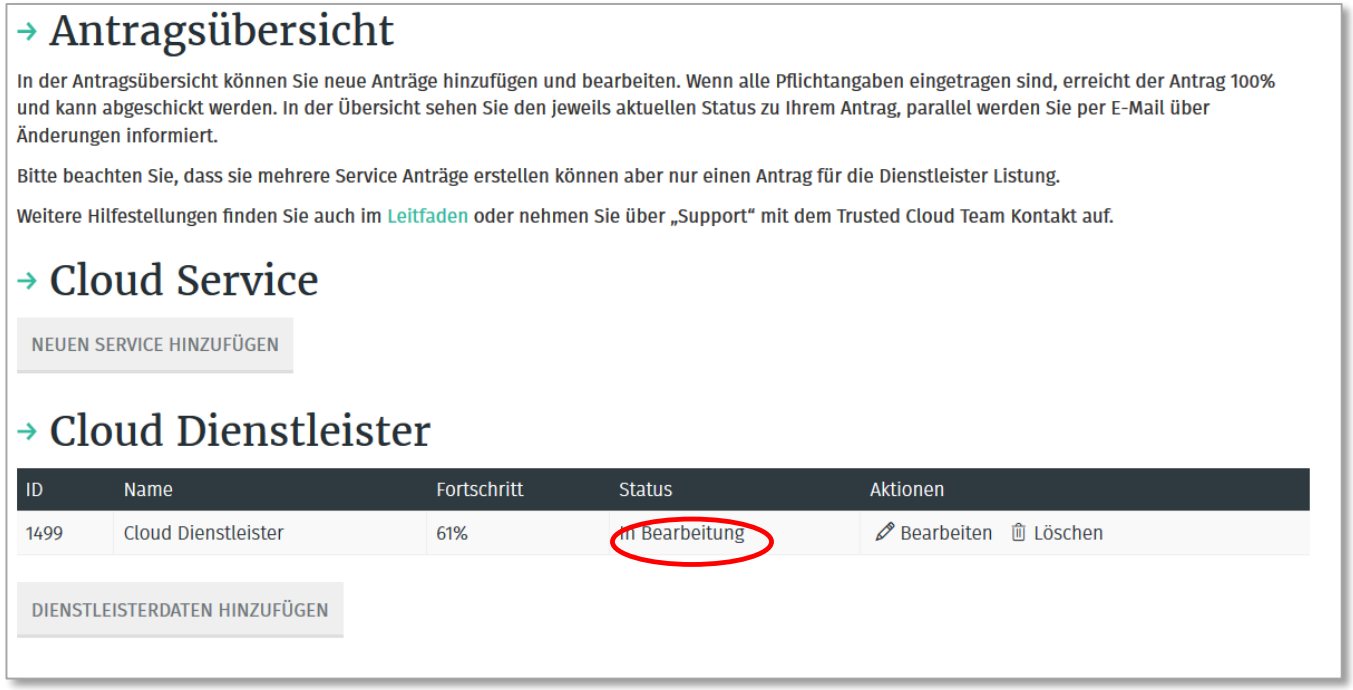

Antragsübersicht

In der Antragsübersicht können Sie neue Anträge hinzufügen und bearbeiten. Wenn alle Pflichtangaben eingetragen sind, erreicht der Antrag 100% und kann abgeschickt werden. In der Übersicht sehen Sie den jeweils aktuellen Status zu Ihrem Antrag, parallel werden Sie per E-Mail über Änderungen informiert.

Bitte beachten Sie, dass sie mehrere Service Anträge erstellen können aber nur einen Antrag für die Dienstleister Listung.

Weitere Hilfestellungen finden Sie auch im Leitfaden oder nehmen Sie über „Support“ mit dem Trusted Cloud Team Kontakt auf.

Cloud Service

NEUEN SERVICE HINZUFÜGEN

Cloud Dienstleister

ID	Name	Fortschritt	Status	Aktionen
1499	Cloud Dienstleister	61%	in Bearbeitung	Bearbeiten Löschen

DIENSTLEISTERDATEN HINZUFÜGEN

Schritt 3: Genehmigung und Vertragsschluss

- Zur Einreichung des Antrags muss der **Listungsvereinbarung** zugestimmt werden.
- Die gemachten Angaben werden nun an den Prüfungs-Verantwortlichen gesendet.
- Der Antrag ist **im Status "abgeschickt"** und kann nicht weiter editiert werden.
- Das Hinzufügen eines Antrags für einen Cloud Service ist jederzeit möglich, es kann jedoch nur ein Antrag als Dienstleister gestellt werden.

Antragsübersicht

In der Antragsübersicht können Sie neue Anträge hinzufügen und bearbeiten. Wenn alle Pflichtangaben eingetragen sind, erreicht der Antrag 100% und kann abgeschickt werden. In der Übersicht sehen Sie den jeweils aktuellen Status zu Ihrem Antrag, parallel werden Sie per E-Mail über Änderungen informiert.

Bitte beachten Sie, dass sie mehrere Service Anträge erstellen können aber nur einen Antrag für die Dienstleister Listung.

Weitere Hilfestellungen finden Sie auch im Leitfaden oder nehmen Sie über „Support" mit dem Trusted Cloud Team Kontakt auf.

Cloud Service

NEUEN SERVICE HINZUFÜGEN

Cloud Dienstleister

ID	Name	Fortschritt	Status	Aktionen
1499	Cloud Dienstleister	100%	Abgeschickt	

- Die Angaben werden jetzt geprüft.
- Der Antrag ist **im Status „in Prüfung"**.

Cloud Dienstleister

ID	Name	Fortschritt	Status	Aktionen
1499	Cloud Dienstleister	100%	In Prüfung	

- Erfüllt der Dienstleister die Mindestanforderungen wird ein Listungs-Vertrag zugesendet.
- Es erscheint eine entsprechende Statusnachricht über das Trusted Cloud-Portal und erfolgt eine E-Mail-Benachrichtigung.

Cloud Dienstleister

ID	Name	Fortschritt	Status	Aktionen
1499	Cloud Dienstleister	100%	Gelistet	Bearbeiten Löschen

Schritt 4: Listung und Verlängerung der Listung

Nach Abschluss des Listungs-Vertrages:

- wird der Dienstleister in dem Trusted Cloud Directory auf www.trusted-cloud.de gelistet.
- kann das Grafikelement zur Identifizierung als Trusted Cloud geprüften Dienstleister vom Anbieter verwendet werden.

Verlängerung der Listung:

- Ein Verlängerung muss aktiv beantragt werden.
- Das Trusted Cloud-Portal versendet eine Nachricht zur anstehenden Möglichkeit der Verlängerung.
- Angaben zum Dienstleister müssen auf Aktualität geprüft, ggf. angepasst und zur erneuten Prüfung eingereicht werden.
- Die Kriterien des Trusted Cloud Directorys können sich während der Laufzeit ändern.
- Die neuerliche Listung erfolgt nach Laufzeitende auf Basis der aktuellen Version.

Agenda

- Einführung
- Kriterienkatalog und Mindestanforderungen
- Listungsprozess
- **Vorteile für Anbieter**
- Gebührenmodell

Gemeinsam mehr erreichen – die Trusted Cloud Community

Auf Trusted Cloud registrierte und gelistete Anbieter

Kompetenznetzwerk Trusted Cloud e. V.

Experten aus Wissenschaft, Wirtschaft und Verwaltung

Vertreter von Anwendern und Verbänden

Exklusive Vorteile für Anbieter von Cloud Services und Cloud-bezogener Dienstleistungen

- Erhöhung der **Sichtbarkeit**
- Erweiterung des Kundenkreises
- Signalwirkung hinsichtlich **Vertrauenswürdigkeit**
- Zugang zu **Experten und Know-how**
- Zugang zu **Veranstaltungen und Messen**
- **Selbstcheck** des Angebotes mit Anwenderfokus
- Bewertung und Präsentation durch eine **unabhängige Instanz**

Die Trusted Cloud Lounge:

- **Vier exklusive Veranstaltungen** pro Jahr mit Experten (drei als Online-Veranstaltung, eine Präsensveranstaltung)

Die Trusted Cloud Lounge – Themenblöcke

Trusted Cloud

1 Transfer Digital

Das Rad nicht immer wieder neu erfinden – diesen Ansatz verfolgt der Block „Transfer Digital“. Hier wird die **Vernetzung mit anderen (BMWi-) Programmen und Initiativen** – wie Smart Data, Smart Home und Go Digital – gefördert und dort generiertes **Wissen verbreitet** (Best Practice ebenso wie wissenschaftliche Ansätze).

2 Branchen

Unterschiedliche Branchen, unterschiedliche Anforderungen – Hier werden Themen angeboten, die sich mit **branchenspezifischen Herausforderungen** an Cloud Computing befassen.

Themen sind beispielsweise Entwicklungen im Bereich der Automobilzulieferer und in der Branche Health Care.

3 Rechtsfragen

Eingeräumte Rechte sind auferlegte Pflichten – Dieser Block befasst sich mit **aktuellen rechtlichen Fragen** rund um des Thema Cloud Computing.

Themen in diesem Block sind:

- EU-US Privacy Shield
- EU-Datenschutz-Grundverordnung
- TCDP

4 (Mit-)Gestalten

Gemeinsamkeiten schaffen, Grenzen überwinden – Im Rahmen dieses Blocks werden insbesondere Themen wie **Kooperationen auf europäischer Ebene** verortet.

Themen sind z. B.:

- EU Code of Conduct
- andere europäische Zertifizierungsinitativen

Die Trusted Cloud Lounge – Themenplan 2017

Trusted Cloud

“Rahmenbedingungen für Cloud (Mit-)Gestalten”

Auftakt-Termin mit PSt’in Zypries am 19.01.2017 in Berlin

Referent: Dr. Hans-Joachim Popp, Mitglied des Präsidiums bei VOICE

“Rechtsfragen zur Cloud” – Mai 2017

Leitfrage: Welche Auswirkungen hat die EU-Datenschutz-Grundverordnung (EU-DSGVO) auf Cloud-Anbieter und –Anwender?

Referent: N.N.

TC Lounge

„Transfer Digital“ – September 2017

Leitfrage: Smart Data – Innovationen aus Daten. Was ist möglich, wo liegen die Herausforderungen? Erkenntnisse der Begleitforschung des Technologie-programms Smart Data

Referent: Luise Kranich, Leiterin Außenstelle Berlin des Forschungszentrums für Informatik (FZI)

„Cloud für Branchen“– Dezember 2017

Leitfrage: Cloud Computing in der Automobilindustrie – welche Anforderungen sollten sichere und vertrauenswürdige Cloud Applikationen erfüllen?

Referent: Lennart Oly, ENX Association

Trusted Cloud Marketingmaßnahmen – Medien und Veranstaltungen

Der Ansatz: Direkte Ansprache der Zielgruppen Anwender und Anbieter auf Veranstaltungen flankiert durch kontinuierliche Medienpräsenz gibt Trusted Cloud ein Gesicht und macht es bei den Zielgruppen und relevanten Stakeholdern bekannt.

Vorträge und Stände auf Veranstaltungen, wie z. B.

- 6.–7. JUNI AKKREDITIERUNGS KONFERENZ 2016 BERLIN
- #EOA16
- CeBIT
- VDE KONGRESS 2016 INTERNET DER DINGE – Technologien // Anwendungen // Perspektiven
- NATIONALER IT-GIPFEL 2016
- INTERNATIONALE HANDWERKSMESSE
- CLOUD EXPO EUROPE
- EuroCloud Deutschland Conference 2016 – Cloud-Strategien & Digitalisierung
- IT-GRC 2016 KONGRESS
- Die bundesweite Initiative für den Mittelstand – smarter_mittelstand digitalisierung 4.0
- IoT InternetofThings www.iot-kongress.de

Regelmäßige Berichterstattung in Medien, wie z. B.

- Handelsblatt
- heise online
- COMPUTERWOCHE
- Deutschlandfunk
- iX MAGAZIN FÜR PROFESSIONELLE INFORMATIONSTECHNIK
- Wirtschafts Woche
- c't magazin für computer technik
- Frankfurter Allgemeine ZEITUNG FÜR DEUTSCHLAND
- digitalbusiness Cloud & IoT
- Behörden Spiegel
- ZDF heute

Agenda

- Einführung
- Kriterienkatalog und Mindestanforderungen
- Listungsprozess
- Vorteile für Anbieter
- **Gebührenmodell**

Gebührenmodell zur Listung von Cloud- Dienstleister

120 € / Monat
pro Unternehmen

36 Monate Gültigkeit der Listung

Sonderkonditionen für KMU:

60 € / Monat pro Unternehmen

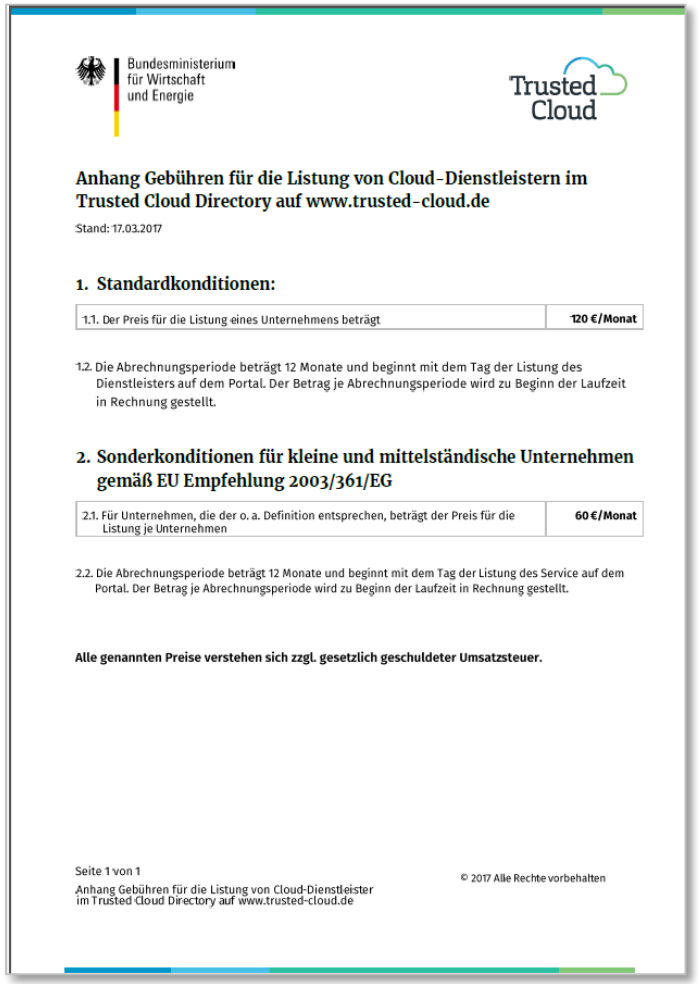

Bundesministerium für Wirtschaft und Energie

Trusted Cloud

Anhang Gebühren für die Listung von Cloud-Dienstleistern im Trusted Cloud Directory auf www.trusted-cloud.de

Stand: 17.03.2017

1. Standardkonditionen:

1.1. Der Preis für die Listung eines Unternehmens beträgt	**120 €/Monat**

1.2. Die Abrechnungsperiode beträgt 12 Monate und beginnt mit dem Tag der Listung des Dienstleisters auf dem Portal. Der Betrag je Abrechnungsperiode wird zu Beginn der Laufzeit in Rechnung gestellt.

2. Sonderkonditionen für kleine und mittelständische Unternehmen gemäß EU Empfehlung 2003/361/EG

2.1. Für Unternehmen, die der o. a. Definition entsprechen, beträgt der Preis für die Listung je Unternehmen	**60 €/Monat**

2.2. Die Abrechnungsperiode beträgt 12 Monate und beginnt mit dem Tag der Listung des Service auf dem Portal. Der Betrag je Abrechnungsperiode wird zu Beginn der Laufzeit in Rechnung gestellt.

Alle genannten Preise verstehen sich zzgl. gesetzlich geschuldeter Umsatzsteuer.

Seite 1 von 1

Anhang Gebühren für die Listung von Cloud-Dienstleister im Trusted Cloud Directory auf www.trusted-cloud.de

© 2017 Alle Rechte vorbehalten

Registrieren Sie sich jetzt auf www.trusted-cloud.de

Trusted Cloud

Trusted Cloud

Aktuelles | Über Trusted Cloud | EN | FR

Bundesministerium für Wirtschaft und Energie

Cloud Services | Cloud Dienstleister | Anwender | Anbieter | Standards

Informationen zur Listung

Was Sie für eine Listung Ihres Cloud Services oder als Anbieter cloud-bezogener Dienstleistungen tun, welche Mindestanforderungen jeweils erfüllt sein müssen und wie die vertraglichen Rahmenbedingungen bei Listung aussehen, erfahren Sie hier.

MEHR ERFAHREN

Registrierung als Anbieter

Starten Sie den Listungsprozess für Trusted Cloud Services oder den Aufnahmeprozess in das Trusted Cloud Directory für Cloud-Berater und registrieren Sie sich gleich jetzt.

JETZT REGISTRIEREN

Sie haben bereits ein Konto?

JETZT EINLOGGEN